

Impact of the European Refugees Crisis in the Cities of the Baltic Sea Region

Russian experience in managing and integration of refugees flow

Ivan Kesoretskikh

Leading specialist on international projects



Ukraine, April 2014


European Union, 2015





Number of refugees entered Russia from Ukraine since 2014
2.5 mln

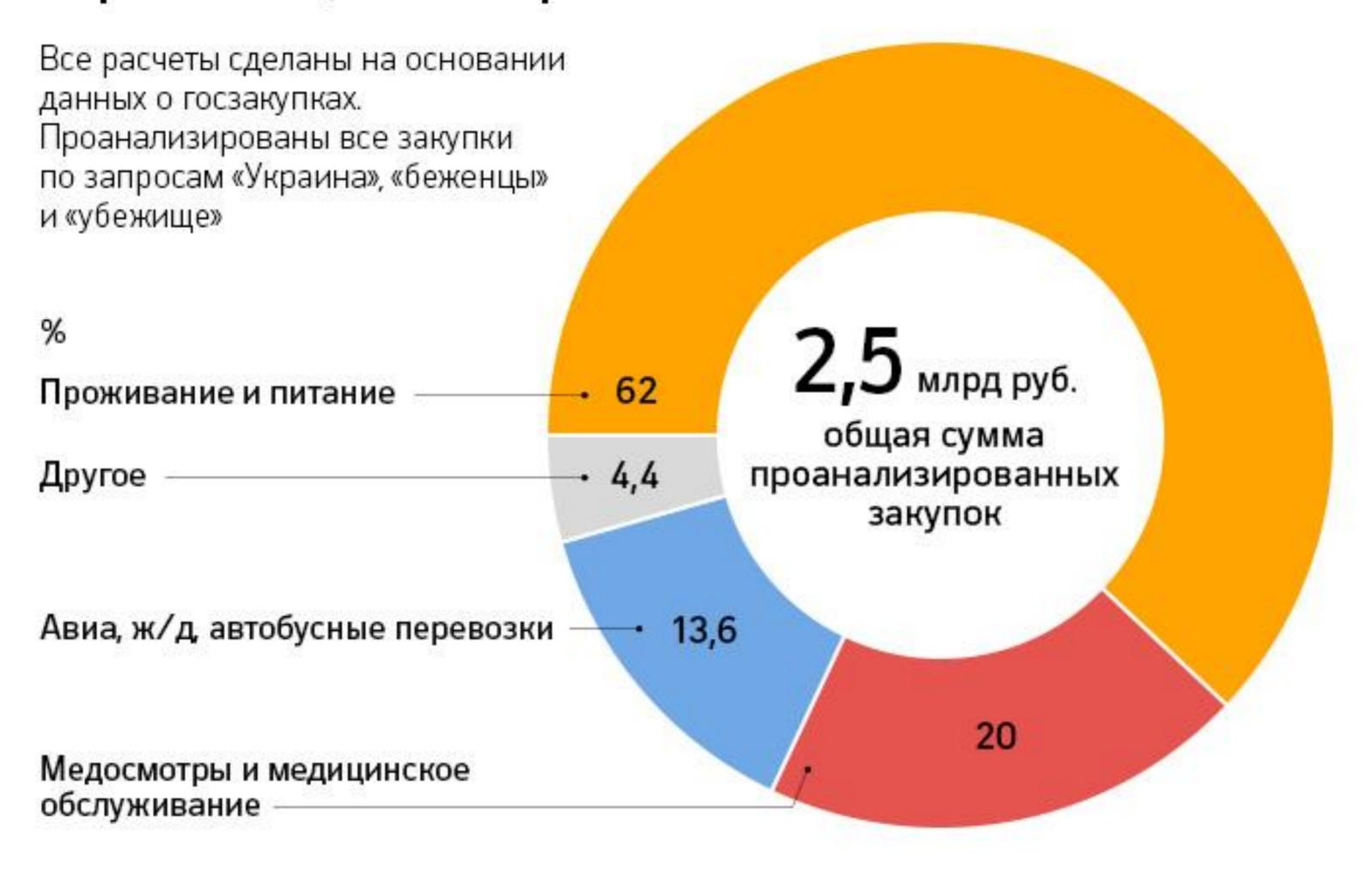
Apply for legal status 0.8 mln



State budget daily allowance for one refugee

20 Euro Food – 9 Euro Housing – 11 Euro

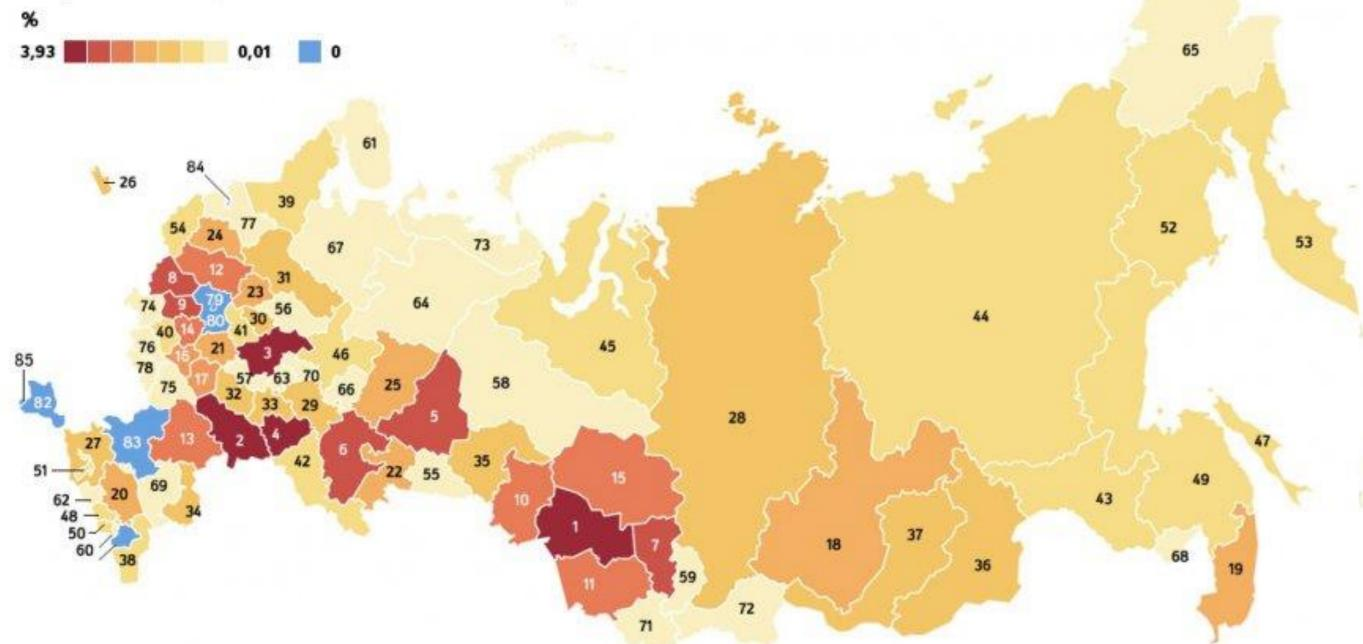
Структура бюджетных расходов на обустройство переселенцев из Украины в России



© РБК, 24.06.2015 Источник zakupki.gov.ru

Budget money for Ukraine refugees

Правительственный план распределения по регионам России переселенцев с юго-востока Украины



1 Новосибирская область	3,93
2 Саратовская область	3,51
3 Нижегородская область	3,51
4 Самарская область	3,51
5 Свердловская область	3,48
б Республика Башкортостан	3,25
7 Кемеровская область	3,25
8 Смоленская область	3,08
9 Калужская область	3,08
10 Омская область	2,82
11 Алтайский край	2,74
12 Тверская область	2,65
13 Волгоградская область	2,65
14 Тульская область	2,65
15 Томская область	2,56
16 Липецкая область	2,22
17 Тамбовская область	2,13
18 Иркутская область	1,96
19 Приморский край	1,96
20 Ставропольский край	1,88
21 Рязанская область	1,79
22 Челябинская область	1,79

23	Ярославская область	1,72
24	Новгородская область	1,55
25	Пермский край	1,53
26	Калининградская область	1,5
27	Краснодарский край	1,5
28	Красноярский край	1,36
29	Республика Татарстан	1,36
30	Ивановская область	1,36
31	Вологодская область	1,29
32	Пензенская область	1,27
33	Ульяновская область	1,23
34		0.500
	Астраханская область	1,19
35	Тюменская область	1,19
36	Забайкальский край	1,02
37	Республика Бурятия	1,02
38	Республика Дагестан	0,94
39	Республика Карелия	0,94
40	Орловская область	0,93
41	Владимирская область	0,93
42	Оренбургская область	0,93
43	Амурская область	0,76
44	Республика Саха (Якутия)	0,76

5	Ямало-Ненецкий АО	0,73
5	Кировская область	0,72
1	Сахалинская область	0,72
3	Кабардино-Балкарская Респ.	0,68
)	Хабаровский край	0,67
)	Респ. Северная Осетия-Алания	0,63
ĺ	Республика Адыгея	0,6
1	Магаданская область	0,6
3	Камчатский край	0,59
	Псковская область	0,54
;	Курганская область	0,5
5	Костромская область	0,5
•	Республика Мордовия	0,5
3	Ханты-Мансийский АО - Югра	0,47
)	Республика Хакасия	0,47
)	Республика Ингушетия	0,42
ı	Мурманская область	0,42
2	Карачаево-Черкесская Респ.	0,38
3	Чувашская Республика	0,34
	Республика Коми	0,34
;	Чукотский автономный округ	0,34
5	Удмуртская Республика	0,32

67	Архангельская область	0,3
68	Еврейская автономная обл.	0,3
69	Республика Калмыкия	0,26
70	Республика Марий Эл	0,26
71	Республика Алтай	0,25
72	Республика Тыва	0,25
73	Ненецкий автономный округ	0,17
74	Брянская область	0,01
75	Воронежская область	0,01
76	Курская область	0,01
77	Ленинградская область	0,01
78	Белгородская область	0,01

	- All Anna Control	
	Москва	0
80	Московская область	0
81	Чеченская республика	0
82	Республика Крым	0
	Ростовская область	0
	Санкт-Петербург	0
85	Севастополь	0

© РБК, 24.06.2015


Источник Правительство РФ

Quotation of refugees within Russian Federation regions

Реальное распределение беженцев и граждан Украины, получивших временное убежище, по федеральным округам России



Regional migration centers



O1 Security

1 Accommodation

102 Integration

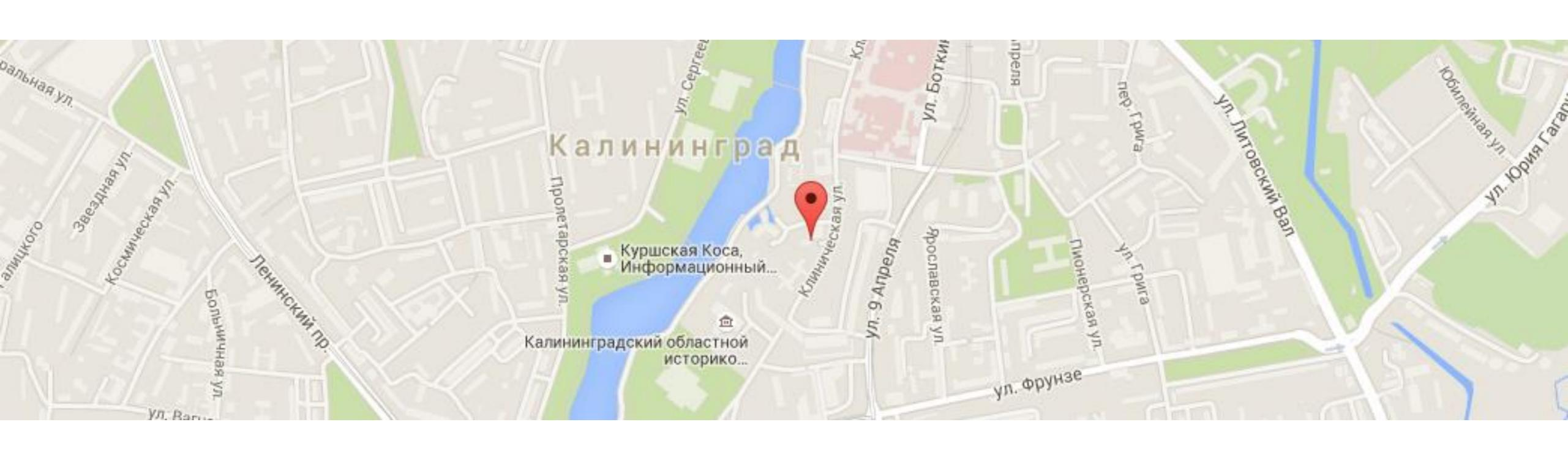
05 Registration

Decrease social tension

06 Education

Contacts

INSTITUTE OF SPATIAL PLANNING, DEVELOPMENT AND FOREIGN RELATION



Address

9

23016, Russia,Kaliningrad,Klinicheskaya 27

Telephone



+7-(911)-475-23-91 +7-(911)-457-12-23

E-mail



ipprvs@gmail.com www.ipprvs.org